

Protocolo:2503251025109                      Data:25/03/2025  
Paciente:LAILSON DE OLIVEIRA MAGALHAES  
Nasc.:22/11/1995    RG :                      CPF:61199280305  
Exame :RX COLUNA LOMBO SACRA AP / PERFIL

### Resultado

CORPOS VERTEBRAIS VISUALIZADOS COM MORFOLOGIA E TEXTURA HABITUAIS.  
APÓFISES ESPINHOSAS, TRANSVERSAS E PEDÍCULOS SEM ANORMALIDADES.  
TRANSIÇÃO LOMBOSSACRA DE ASPECTO NORMAL.  
ESPAÇOS DISCAIS DENTRO DOS LIMITES DA NORMALIDADE.  
AUSÊNCIA DE ASSIMETRIAS EVIDENTES OU ESCOLIOSE DA COLUNA.  
LINHA DE PESO PROJETADO ANTERIOR A BASE DO SACRO.



---

Dr. Leandro M. Colmanetti

Médico Radiologista CRM 5995 MT RQE 4585 MT

v1.0 Chave:<http://sistema.imaggi.com.br/validar.php?chave=739809977185753723376862304103>



Cod.: 521612	Paciente: <b>Lailson de Oliveira Magalhaes</b>	Sexo: Masculino	Idade: 29 (A)
Atendido em: 25/03/2025	Profissional Solicitante: Dr.(a) Rafael Correa da Costa	Cadastro de Pessoas Físicas: CPF: 61199280305	Convênio: Hismet

## HEMOGRAMA

Método: Automação VIDACOUNT 860 Material: PLASMA EDTA Coletado em: 25/03/2025 Liberado em: 25/03/2025 13:52

### Eritrograma

	Valores de Referência
Hemácias em milhões/ mm <sup>3</sup> .....: <b>4,05</b>	4,30 a 5,70/mm <sup>3</sup>
Hemoglobina em g/dL.....: <b>13,0</b>	13,5 a 17,5g/dL
Hematócrito em %.....: <b>39,0</b>	39,0 a 50,0%
Vol. Glob. Média em fl.....: <b>96,3</b>	80,0 a 95,0fl
Hem. Glob. Média em pg.....: <b>32,1</b>	26,0 a 34,0pg
C.H. Glob. Média em g/dL.....: <b>33,3</b>	31,0 a 36,0g/dL
RDW.....: <b>15,9</b>	11,0 a 15,0%

### Leucograma

Leucócitos.....: <b>5.380/mm<sup>3</sup></b>	3.500 a 10.000/mm <sup>3</sup>
Neutrófilos.....: <b>69,6%</b>	<b>3.744/mm<sup>3</sup></b> 50 a 70
Blastos.....: <b>0,0%</b>	<b>0/mm<sup>3</sup></b> 0
Promielocitos.....: <b>0,0%</b>	<b>0/mm<sup>3</sup></b> 0
Mielocitos.....: <b>0,0%</b>	<b>0/mm<sup>3</sup></b> 0
Metamielocitos.....: <b>0,0%</b>	<b>0/mm<sup>3</sup></b> 0
Bastões.....: <b>0,0%</b>	<b>0/mm<sup>3</sup></b> 0 a 6
Segmentados.....: <b>69,6%</b>	<b>3.744/mm<sup>3</sup></b> 50 a 70
Eosinófilos.....: <b>2,2%</b>	<b>118/mm<sup>3</sup></b> 2 a 4
Basófilos.....: <b>0,1%</b>	<b>5/mm<sup>3</sup></b> 0 a 2
Linfócitos típicos....: <b>22,9%</b>	<b>1.232/mm<sup>3</sup></b> 25 a 35
Linfócitos atípicos...: <b>0,0%</b>	<b>0/mm<sup>3</sup></b> 0
Monócitos.....: <b>5,2%</b>	<b>280/mm<sup>3</sup></b> 2 a 10

### Plaquetas

Plaquetas.....: <b>229.000/mm<sup>3</sup></b>	150.000 a 450.000/mm <sup>3</sup>
VPM.....: <b>9,9/fl</b>	6,7 a 10,0fl
Plaquetócrito.....: <b>0,226%</b>	0,10 a 0,50%
PDW.....: <b>14,2</b>	15,0 a 17,9%



Assinado Digitalmente

  
**Dra. Julia Cristina da Silva**  
 Biomédica  
 CRBM - 24963

A interpretação de qualquer teste com finalidade diagnóstica ou prognóstica depende de avaliação conjunta dos dados clínicos e da história médica do paciente.  
 Responsável Técnico: Bruno Bini Napoleão - CRBM 2121

Endereço: Av. General Vale,350, Bandeirantes.  
 Telefone:65-99295 3662  
 CNES: 3055612

Cod.: 521612	Paciente: <b>Lailson de Oliveira Magalhaes</b>	Sexo: Masculino	Idade: 29 (A)
Atendido em: 25/03/2025	Profissional Solicitante: Dr.(a) Rafael Correa da Costa	Cadastro de Pessoas Físicas: CPF: 61199280305	Convênio: Hismet

**GLICOSE EM JEJUM****92 mg/dL**

Método: Enzimático Colorimétrico Material: Soro Coletado em: 25/03/2025 Liberado em: 25/03/2025 11:13

Valores de Referência:  
70 a 99 mg/dL

Histórico de Resultados

**93 mg/dL**  
06/03/2024

Assinado Digitalmente



**Dra. Julia Cristina da Silva**  
Biomédica  
CRBM - 24963

A interpretação de qualquer teste com finalidade diagnóstica ou prognóstica depende de avaliação conjunta dos dados clínicos e da história médica do paciente.  
Responsável Técnico: Bruno Bini Napoleão - CRBM 2121

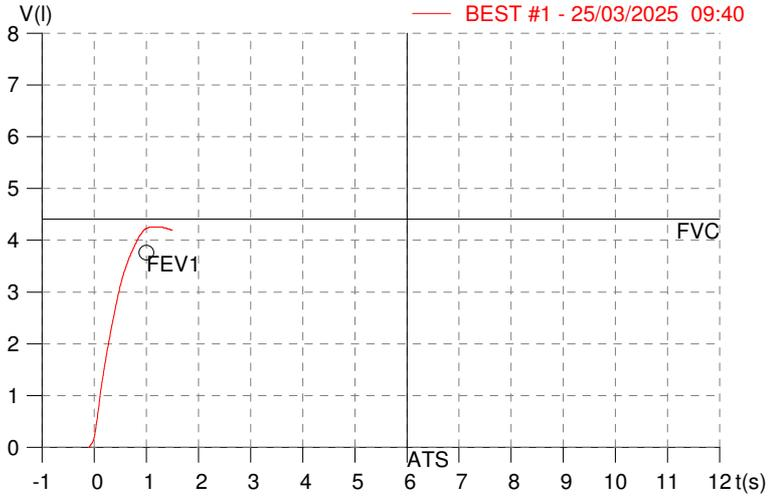
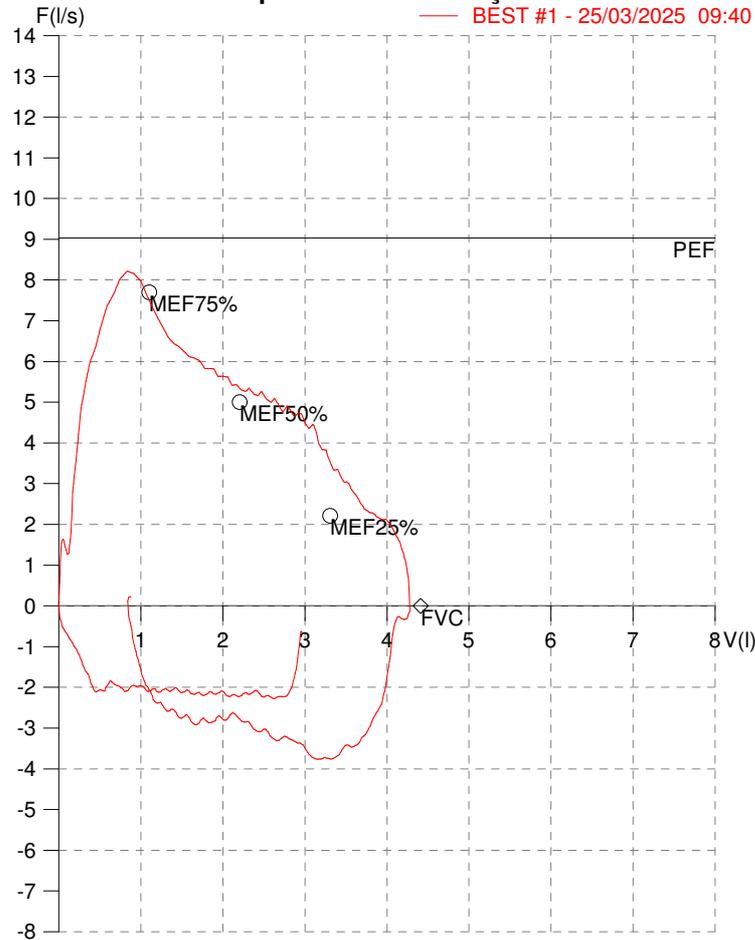
Endereço: Av. General Vale,350, Bandeirantes.  
Telefone:65-99295 3662  
CNES: 3055612

**HISMET - MEDICINA DO TRABALHO**  
**AV. GENERAL MELLO, 227. POÇÃO. CUIABÁ MT**  
**Tel. (65)3321-7051**

**ID:** 727749  
**Primeiro Nome:** LAILSON DE OLIVEIRA  
**Sobrenome:** MAGALHAES  
**Data:** 25/03/2025

**Data de nascimento:** 22/11/1995  
**Sexo :** Macho  
**Peso (kg):** 61.0  
**Altura (cm):** 165.0

**Capacidade Vital Forçada**



Parâmetro	UM	Descrição	Prev.	BEST#1	% Prev.
Best FVC	l(btps)	Melhor Capacidade Vital Forçada	4.41	4.29	97.4
FVC	l(btps)	Capacidade Vital Forçada	4.41	4.29	97.4
FEV1	l(btps)	Volume Exp Forçada em 1 seg	3.76	4.27	113.3
PEF	l/sec	Pico de Fluxo expiratório	9.03	8.22	91.0
PIF	l/sec	Pico de Fluxo Inspiratório		3.77	
FEV1/FVC%	%	FEV1 em % da FVC	82.0	99.3	121.1
FEF25-75%	l/sec	Fluxo expiratório médio forçado	4.65	5.39	115.9
MEF75%	l/sec	Fluxo Exp Máx @ 25% FVC	7.70	7.69	99.9
MEF50%	l/sec	Fluxo Exp Máx @ 50% FVC	5.00	5.43	108.4
MEF25%	l/sec	Fluxo Exp Máx @ 75% FVC	2.21	3.84	173.3
FET100%	sec	Tempo de Expiração forçada		1.1	
PEFr	l/min	Pico de Fluxo expiratório (l/min)	542.0	493.2	91.0

**Diagnóstico:**  
 Espirometria normal

Impresso 25/03/2025



Protocolo:25032510381232      Data:25/03/2025  
Paciente:LAILSON DE OLIVEIRA MAGALHAES  
Nasc.:22/11/1995    RG :                      CPF:61199280305  
Exame :ELETROCARDIOGRAMA    ECG

### Resultado

FC = 57BPM (VARIA DE DE 50 A 100BPM, DE ACORDO COM AS ÚLTIMAS DIRETRIZES DE ECG DA SBC).  
P-R = 0,12S (NORMAL = 0,10 A 0,20S), P SINUSAL (ONDA P SINUSAL SE POSITIVA E, D1, D2, D3, AVF).  
QRS = 0,08S (NORMAL = 0,07 A 0,11S) OBS: Q PATOLÓGICA SE AMPLITUDE FOR PELO MENOS 25% DA ONDA R.  
RITMO SINUSAL.  
SÂQRS = +30\_° (NORMAL = 0 A 90°, ALGUNS AUTORES CONSIDERAM NORMAL = -30 A +110°).

Impressão diagnóstica

DENTRO DOS PARÂMETROS NORMAIS.

---

DRA. JAMILA LEITE XAVIER  
Cardiologista CRM MT 6422 RQE 4016 MT

*Dr.ª Jamila L. Xavier*  
8406326829122433160840

CRM-MT 6422

v1.0 Chave:<http://sistema.imaggi.com.br/validar.php?chave=555228418406326829122433160840>





**ATENDIMENTO CLÍNICO  
EXAME N.º 727749**

**Paciente**

Nome : LAILSON DE OLIVEIRA MAGALHAES

CPF : 61199280305

Cargo : CARPINTEIRO

RG : /

Nascimento : 22/11/1995

**AVALIAÇÃO PSICOLÓGICA**

**I.DESCRICÃO DE DEMANDA**

A presente avaliação teve por objetivo cumprir o regimento do processo seletivo com uso de uma entrevista, um teste psicométrico e o questionário SRQ 20. \_\_\_\_\_

**II.PROCEDIMENTO**

Para atender a demanda proposta foi realizada a aplicação do teste AC, que é considerado um teste que avalia a atenção concentrada e o formulário SRQ 20, sendo um instrumento de rastreamento psiquiátrico composto por vinte itens. \_\_\_\_\_

**III.ANÁLISE**

No geral obteve-se um resultado bom, obtendo percentil 50, o que representa um processo atencional médio, perante os sujeitos de sua mesma faixa etária e população. No questionário de rastreamento de transtornos mentais, o sujeito relatou não apresentar sintomas. Com estado mental aparentemente conservado. \_\_\_\_\_


**IV.CONCLUSÃO**

Em relação aos dados apresentados e analisados, mais as observações, há indícios de que o sujeito tem condições de exercer sua função. \_\_\_\_\_

**V. PRAZO DE VALIDADE DA AVALIAÇÃO**

Considerando que a personalidade é dinâmica e multideterminada, esta avaliação será válida para o presente momento.

Cuiabá-MT, 25 de março de 2025

  
Juliany Karoline S. Faccenda  
Psicóloga  
CRP 18/03950

**Juliany Karoline dos Santos Faccenda**

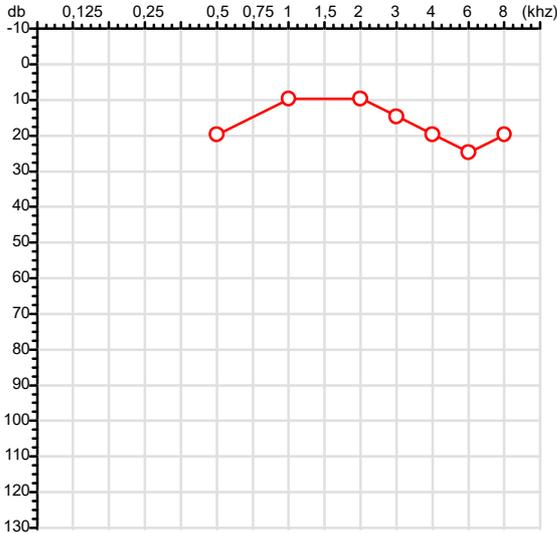
**CRP-MT N.º 1803950**

Autenticação Assinatura :1452567887A05BBA929298342B94EA3E

Para validar a assinatura : <https://sistema.hismet.com.br/validacao.php>

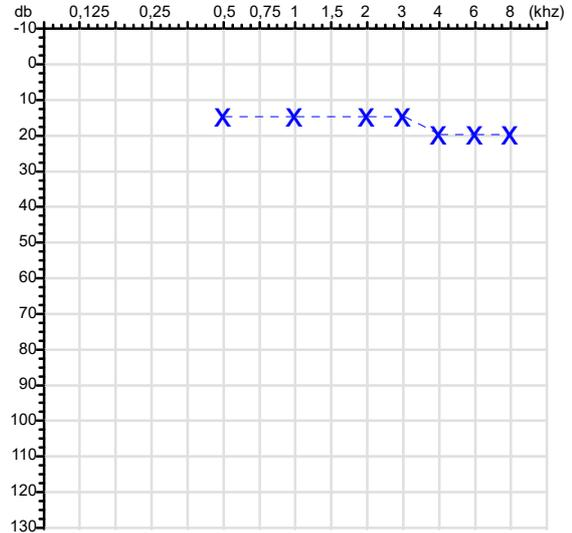
CPF :611.992.803-05	Paciente :Lailson de Oliveira Magalhaes	RG :/
CNPJ :77.591.402/0001-32	Razão :JOTA ELE CONSTRUCOES CIVIS S/A	
Nascimento :22/11/1995	Idade : 29 anos	
Motivo :Admissional	Setor :OPERACIONAL	
Reposuo :14h	Função :CARPINTEIRO	
Data do Exame : 25/03/2025		

**Orelha Direita**



**Audiometria**

**Orelha Esquerda**



**Aérea**

Khz	0,25	0,5	1	2	3	4	6	8
OD db	NDG	20	10	10	15	20	25	20

Khz	0,25	0,5	1	2	3	4	6	8
OE db	NDG	15	15	15	15	20	20	20

**Óssea**

Khz	0,25	0,5	1	2	3	4	6
OD db	NDG	NDG	NDG	NDG	NDG	NDG	NDG

Khz	0,25	0,5	1	2	3	4	6
OE db	NDG	NDG	NDG	NDG	NDG	NDG	NDG

**Médias Tritonais**

Khz	0,5	1	2	=	3	4	6	=
OD db	20	10	10	13	15	20	25	20

Khz	0,5	1	2	=	3	4	6	=
OE db	15	15	15	15	15	20	20	18

**Lauda Clínico OD**

Audição normal

**Lauda Clínico OE**

Audição normal

Classificações: tipo de perda auditiva (Silman e Silvermam - 1997), grau de perda auditiva média 500khz, 1000khz e 2000khz (Lloyd e Kaplan - 1978) e configuração audiométrica (Silman e Silverman - 1997 - adaptada de Carhart, 1945 e Lloyd e Kaplan, 1978)

Classificações: tipo de perda auditiva (Silman e Silvermam - 1997), grau de perda auditiva média 500khz, 1000khz e 2000khz (Lloyd e Kaplan - 1978) e configuração audiométrica (Silman e Silverman - 1997 - adaptada de Carhart, 1945 e Lloyd e Kaplan, 1978)

*Emanuel Sempio*  
Fonoaudiólogo  
Audiologia Clínica e Ocupacional  
CRFa/ 5-5297-8

Emanuel Sempio  
Fonoaudiólogo  
CRFa 5 - 5297 - 8  
Assinatura eletrônica :6935A4E99F7FC49361BEBA03749BE138  
Para validar a assinatura : <https://sistema.hismet.com.br/validacao.php>

*Lailson de Oliveira Magalhaes*  
\*\* Assinado por biometria \*\*

Modelo do Audiometro :AVS500 - VIBRASOM  
Última Aferição :12/08/2024



## ATESTADO DE ACUIDADE VISUAL

CNPJ : 77591402000132 Fantasia : CONSTRUTORA J.L.  
Razão Social : JOTA ELE CONSTRUÇOES CIVIS S/A  
Endereço : R CORONEL PEDRO SCHERER N.º 222 Complemento :  
Cidade / UF : CURITIBA / PR CEP : 80050470

### Funcionário

Nome : Lailson de Oliveira Magalhaes Setor: OPERACIONAL  
CPF : 61199280305 Cargo: CARPINTEIRO  
RG : / Nascimento: 22/11/1995

### Ficha de Acuidade Visual

#### Longe

Método de avaliação : Escala Optométrica de Snellen

##### SEM CORREÇÃO

OD: 20/10

OE: 20/10

##### COM CORREÇÃO

OD: /

OE: /

#### Perto

Método de avaliação : Tabela de Jaeger

CORREÇÃO : NÃO

RESULTADO OLHO DIREITO : J0

RESULTADO OLHO ESQUERDO : J0

#### Teste Cromático

Visão Cromatica: NORMAL

Usa lente/óculos: Não

Resultado: NORMAL

Cuiabá 25 de março de 2025

Drª Amanda de Souza Pereira  
CRM-SC N° 31895  
NIS

Autenticação Assintatura :393D96283209F28D3450DAF359189CA5  
Para validar a assinatura : <https://sistema.hismet.com.br/validacao.php>