



ATESTADO DE ACUIDADE VISUAL

CNPJ : 03108503000173 Fantasia : CERAMICA LEVERGER LTDA
Razão Social : CERAMICA LEVERGER LTDA
Endereço : R XV DE NOVEMBRO N.º S/N Complemento :
Cidade / UF : SANTO ANTÔNIO DO LEVERGER / MT CEP : 78180000

Funcionário

Nome : Valdecy Elizeu Silva Setor: OPERACIONAL
CPF : 01907163123 Cargo: SERVICOS GERAIS
RG : / Nascimento: 22/08/1985

Ficha de Acuidade Visual

Longe

Método de avaliação : Escala Optométrica de Snellen

SEM CORREÇÃO

OD: 20/10

OE: 20/13

COM CORREÇÃO

OD: /

OE: /

Perto

Método de avaliação : Tabela de Jaeger

CORREÇÃO : NÃO

RESULTADO OLHO DIREITO :J1

RESULTADO OLHO ESQUERDO : J1

Teste Cromático

Visão Cromatica: NORMAL

Usa lente/óculos: Não

Resultado: NORMAL

Cuiabá 13 de junho de 2025

Dr. João Batista de Almeida
Médico
CRM-MT 15709

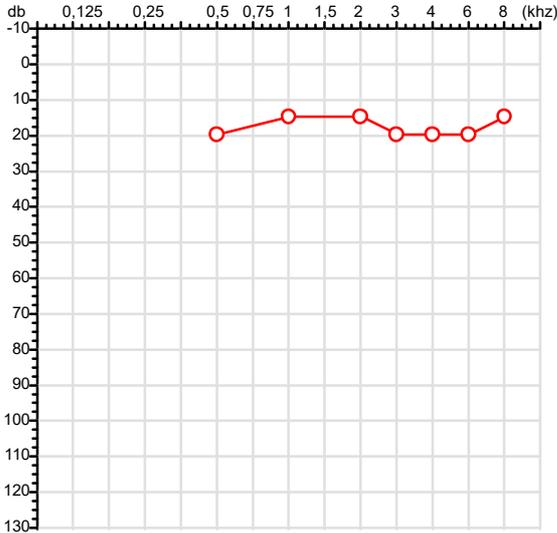
Dr. João Batista de Almeida Junior

CRM-MT 15709

Autenticação Assintatura :27353AD1E33E71A9EFD74CA3FB11757E
Para validar a assinatura : <https://sistema.hismet.com.br/validacao.php>

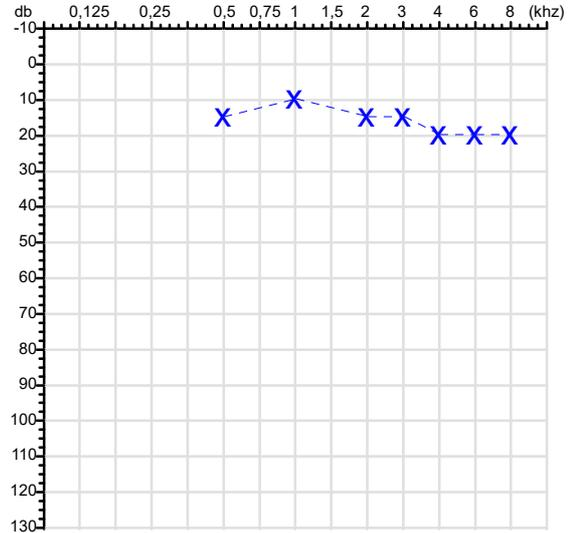
CPF :019.071.631-23	Paciente :VALDECY ELIZEU SILVA	RG :/
CNPJ :03.108.503/0001-73	Razão :CERAMICA LEVERGER LTDA	
Nascimento :22/08/1985	Idade : 39 anos	
Motivo :Admissional	Setor :OPERACIONAL	
Reposo :14h	Função :SERVICOS GERAIS	
Data do Exame : 13/06/2025		

Orelha Direita



Audiometria

Orelha Esquerda



Aérea

Khz	0,25	0,5	1	2	3	4	6	8
OD db	NDG	20	15	15	20	20	20	15

Khz	0,25	0,5	1	2	3	4	6	8
OE db	NDG	15	10	15	15	20	20	20

Óssea

Khz	0,25	0,5	1	2	3	4	6
OD db	NDG	NDG	NDG	NDG	NDG	NDG	NDG

Khz	0,25	0,5	1	2	3	4	6
OE db	NDG	NDG	NDG	NDG	NDG	NDG	NDG

Médias Tritonais

Khz	0,5	1	2	=	3	4	6	=
OD db	20	15	15	17	20	20	20	20

Khz	0,5	1	2	=	3	4	6	=
OE db	15	10	15	13	15	20	20	18

Laudo Clínico OD

Audição normal

Laudo Clínico OE

Audição normal

Classificações: tipo de perda auditiva (Silman e Silvermam - 1997), grau de perda auditiva média 500khz, 1000khz e 2000khz (Lloyd e Kaplan - 1978) e configuração audiométrica (Silman e Silverman - 1997 - adaptada de Carhart, 1945 e Lloyd e Kaplan, 1978)

Classificações: tipo de perda auditiva (Silman e Silvermam - 1997), grau de perda auditiva média 500khz, 1000khz e 2000khz (Lloyd e Kaplan - 1978) e configuração audiométrica (Silman e Silverman - 1997 - adaptada de Carhart, 1945 e Lloyd e Kaplan, 1978)

Emanuel Sempio
Fonoaudiólogo
Audiologia Clínica e Ocupacional
CRFa 5-5297-8

Emanuel Sempio
Fonoaudiólogo
CRFa 5 - 5297 - 8

Assinatura eletrônica :6F20C97450E8919055828E3BCCF30B2F

Para validar a assinatura : <https://sistema.hismet.com.br/validacao.php>

Valdecy Elizen Silva

** Assinado por biometria **

Modelo do Audiometro :AVS500 - VIBRASOM

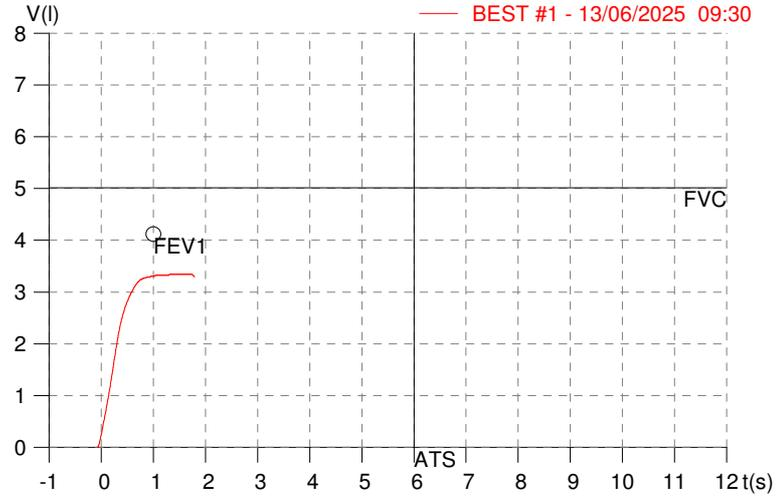
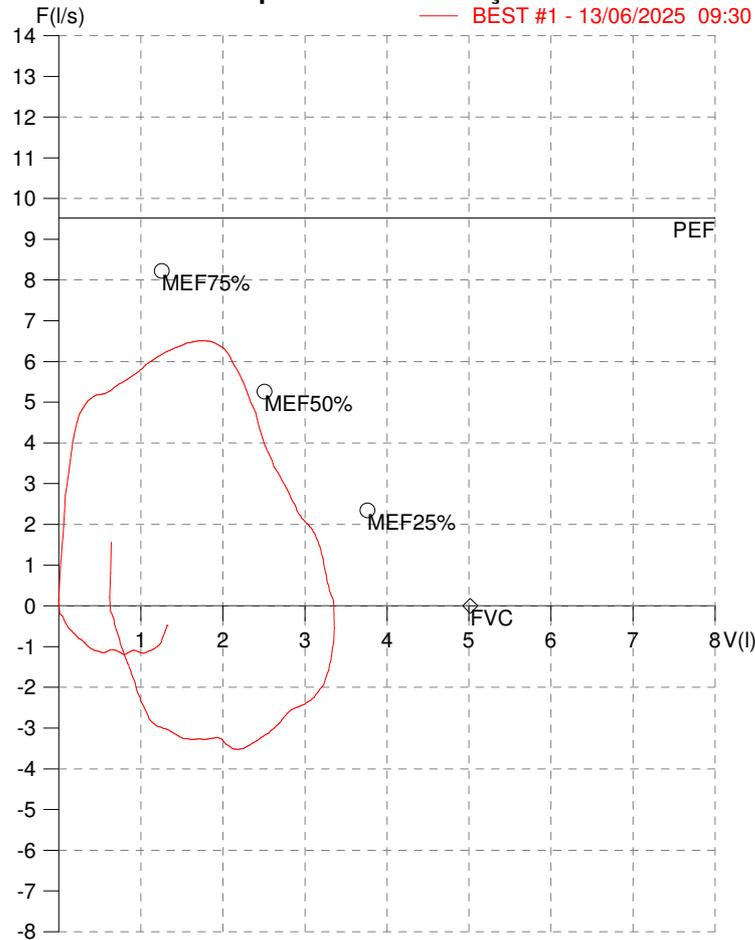
Última Aferição :12/08/2024

HISMET - MEDICINA DO TRABALHO
AV. GENERAL MELLO, 227. POÇÃO. CUIABÁ MT
Tel. (65)3321-7051

ID: 746116
Primeiro Nome: VALDECY ELIZEU
Sobrenome: SILVA
Data: 13/06/2025

Data de nascimento: 22/08/1985
Sexo : Macho
Peso (kg): 78.0
Altura (cm): 180.0

Capacidade Vital Forçada



Parâmetro	UM	Descrição	Prev.	BEST#1	% Prev.
Best FVC	l(btps)	Melhor Capacidade Vital Forçada	5.01	3.37	67.3
FVC	l(btps)	Capacidade Vital Forçada	5.01	3.37	67.3
FEV1	l(btps)	Volume Exp Forçada em 1 seg	4.12	3.34	81.1
PEF	l/sec	Pico de Fluxo expiratório	9.53	6.51	68.3
PIF	l/sec	Pico de Fluxo Inspiratório		3.52	
FEV1/FVC%	%	FEV1 em % da FVC	80.2	99.0	123.4
FEF25-75%	l/sec	Fluxo expiratório médio forçado	4.52	5.77	127.8
MEF75%	l/sec	Fluxo Exp Máx @ 25% FVC	8.23	5.57	67.7
MEF50%	l/sec	Fluxo Exp Máx @ 50% FVC	5.26	6.51	123.7
MEF25%	l/sec	Fluxo Exp Máx @ 75% FVC	2.34	3.96	168.8
FET100%	sec	Tempo de Expiração forçada		1.3	
PEFr	l/min	Pico de Fluxo expiratório (l/min)	571.5	390.5	68.3

Diagnóstico:

Anormalidade moderado

Impresso 13/06/2025

Protocolo:2506131056139

Data:13/06/2025

Paciente:VALDECY ELIZEU SILVA

Nasc.:22/08/1985 RG :-

CPF:01907163123

Exame :RX COLUNA LOMBO SACRA AP / PERFIL

Resultado

CORPOS VERTEBRAIS VISUALIZADOS COM MORFOLOGIA E TEXTURA HABITUAIS.
APÓFISES ESPINHOSAS, TRANSVERSAS E PEDÍCULOS SEM ANORMALIDADES.
TRANSIÇÃO LOMBOSSACRA DE ASPECTO NORMAL.
ESPAÇOS DISCAIS DENTRO DOS LIMITES DA NORMALIDADE.
AUSÊNCIA DE ASSIMETRIAS EVIDENTES OU ESCOLIOSE DA COLUNA.
OSTEOFITOS MARGINAIS INCIPIENTES EM CORPOS VERTEBRAIS.
LINHA DE PESO PROJETADO ANTERIOR A BASE DO SACRO.



Dr. Leandro M. Colmanetti

Médico Radiologista CRM 5995 MT RQE 4585 MT

v1.0 Chave:<http://sistema.imaggi.com.br/validar.php?chave=259581927710087132366172511018>

